

Export de QRZ

Fecha: 1 de Julio de 2021 (Rev. 10-Ene-2023)

Autor: Héctor E. Vélez - WP4QWH

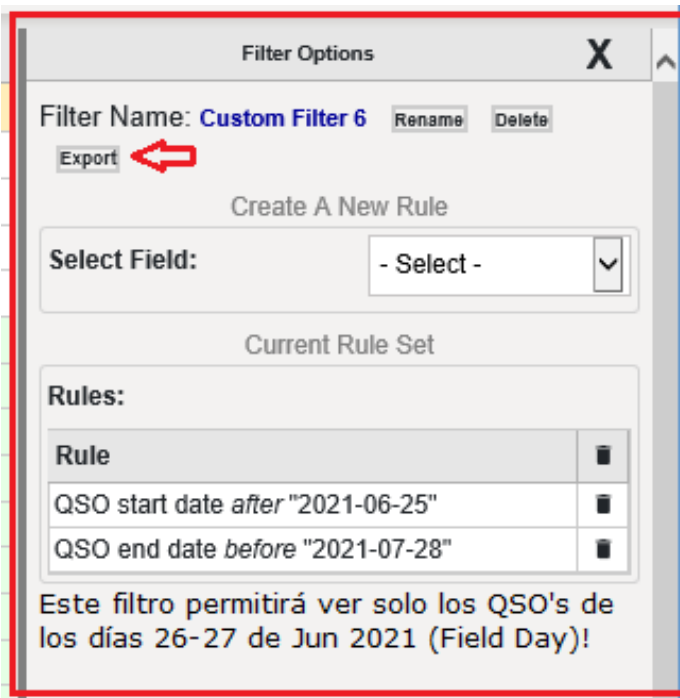
Este documento describe el proceso de "QRZ ADI Export" mediante el uso de Filtros que deben ser definidos en QRZ (Logbook). Como ejemplo, utilizaremos un Filtro previamente definido y el cual extraerá únicamente aquellos QSOs que tengan una fecha de comienzo posterior al 25 de Junio 2021, y una fecha de completados, antes del 28 de Junio 2021. En otras palabras, extraerá aquellos QSOs con fechas entre el 26 y 27 de Junio de 2021 (ARRL Field Day 2021!).

En QRZ Logbook, seleccione el Filtro deseado, luego utilice el botón de Edit (Filter) para abrir la ventanilla de "Filter Options".

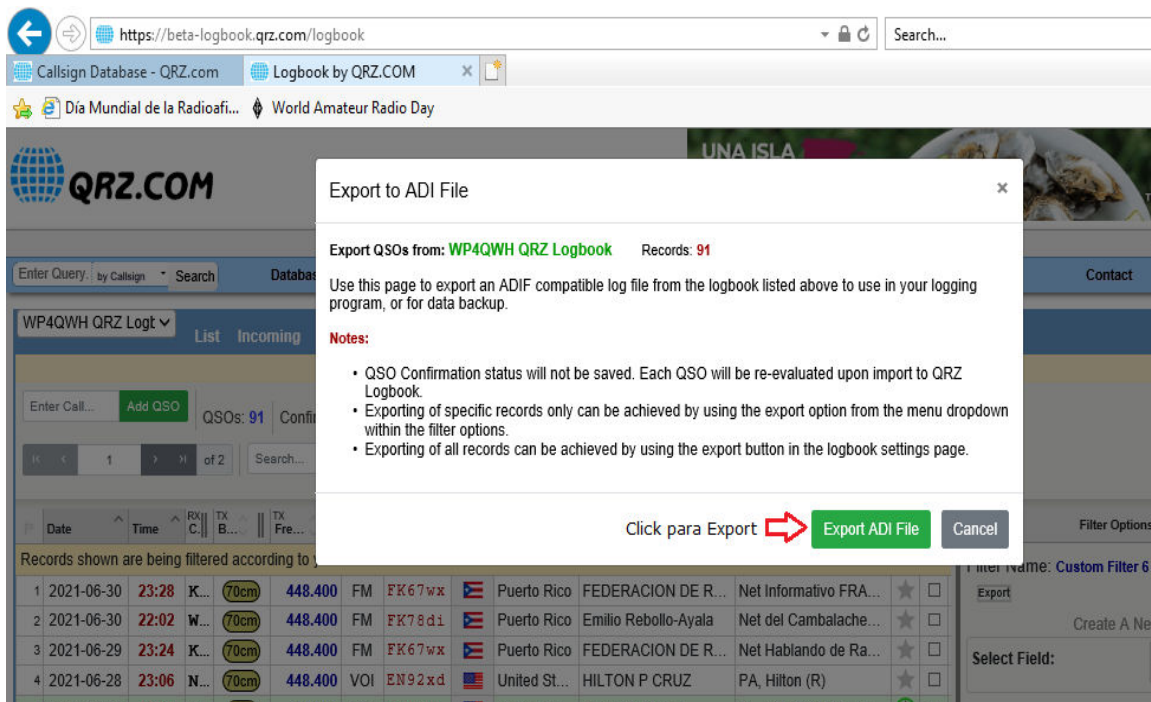
The screenshot shows the QRZ Logbook 3.0 interface. At the top, there's a navigation bar with links: Enter Query, by Callsign, Search, Database, News, Forums, Store, and Swapmeet. Below this is a header for 'WP4QWH QRZ Logt' with tabs for List, Incoming, Awards, Leaderboard, and Help. A yellow banner reads 'Logbook 3.0 - Discuss issues in our forums • Click here to go back'. The main area has a search bar 'Enter Call...' and a green 'Add QSO' button. It displays statistics: QSOs: 3758, Confirmed: 1922, Countries: 129. Below the statistics is a pagination bar showing '1 of 76' and a search bar. A 'Filter:' dropdown menu is open, showing options: All QSOs, Conf PR, Custom Filter 4, Custom Filter 8 (highlighted with a red arrow), Custom View 3, and New Filter... The main table lists QSOs with columns: P, Date, Time, RX C., TX B..., TX Fre..., RX M..., RX Grid, and RX Operator Name. The first four rows are visible, showing QSOs from 2021-06-30 and 2021-06-29.

P	Date	Time	RX C.	TX B...	TX Fre...	RX M...	RX Grid	RX Operator Name
1	2021-06-30	23:28	K...	70cm	448.400	FM	FK67wx	Puerto Rico FEDERACIC
2	2021-06-30	22:02	W...	70cm	448.400	FM	FK78di	Puerto Rico Emilio Rebol
3	2021-06-29	23:24	K...	70cm	448.400	FM	FK67wx	Puerto Rico FEDERACIC
4	2021-06-28	23:06	N...	70cm	448.400	VOI	EN92xd	United St... HILTON P C

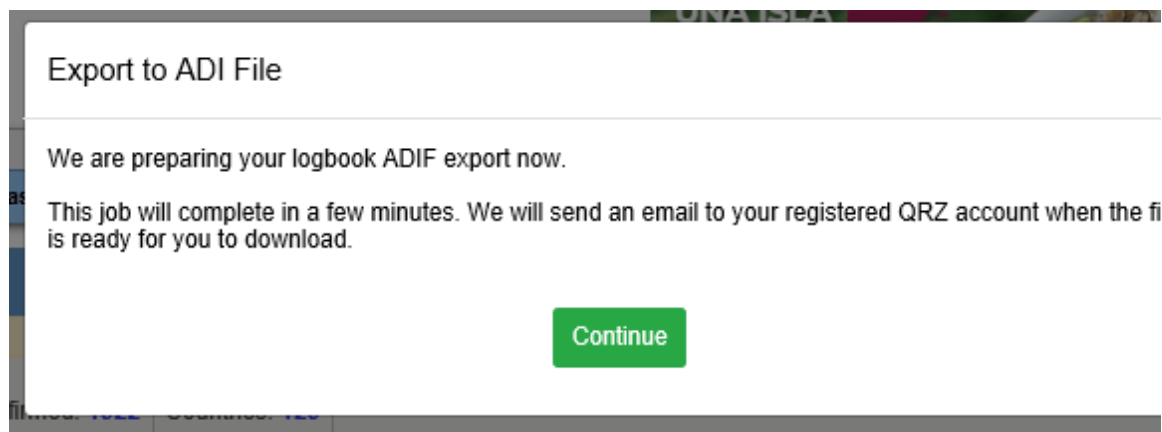
En la ventanilla de Filter Options, haga click en el botón de Export.



La pantalla de "Export to ADI File" se muestra; haga click en el botón de "Export ADI File" para continuar.



El sistema presentará la siguiente pantalla, notificando que el archivo ADIF está siendo preparado. Haga click en el botón de Continue para proceder.



Regrese a la página del Logbook de QRZ; en la parte superior de la deracha observe el enlace de "Settings. Seleccione el Menú de Settings y continúe al siguiente paso.

Browser address bar: <https://beta-logbook.qrz.com/logbook>

Call Sign Database - QRZ.com | Logbook by QRZ.COM

World Amateur Radio Day

QRZ.COM

UNA ISLA 78 DESTINOS

14:49:00 UTC

by Callsign Search Database News Forums Store Swapmeet Resources Contact

WP4QWH QRZ Logt List Incoming Awards Leaderboard Help

Logbook 3.0 - Discuss issues in our forums • Click here to go back temporarily.

Enter Call... Add QSO QSOs: 91 Confirmed: 1922 Countries: 129

1 of 2 Search... Filter: Custom Filter 6

Records shown are being filtered according to your "Custom Filter 6" filter

P	Date	Time	RX C.	TX B...	TX Fre...	RX M...	RX Grid	RX Country	RX Operator Name	Comments
1	2021-06-30	23:28	K...	(70cm)	448.400	FM	FK67wx	Puerto Rico	FEDERACION DE R...	Net Informativo FRA...
2	2021-06-30	22:02	W...	(70cm)	448.400	FM	FK78di	Puerto Rico	Emilio Rebollo-Ayala	Net del Cambalache...
3	2021-06-29	23:24	K...	(70cm)	448.400	FM	FK67wx	Puerto Rico	FEDERACION DE R...	Net Hablando de Ra...

En la página de Settings, haga scroll a la parte de abajo de la página. Puede hacer click en el enlace de View Report, para verificar si hubo errores, tambien para ver el número de QSO's que fueron exportados al archivo ADIF.

Luego proceda a hacer click en el enlace de Download:

Callsign Database - QRZ.com
Logbook by QRZ.COM

Día Mundial de la Radioaf...
World Amateur Radio Day

Flagged: 0

Start Date: 2018-12-06 [Edit](#)

End Date: 2028-12-06 [Edit](#)

Modified Date: 2021-03-25 02:54:36

QRZ Logbook API

API Key: **C41D-1F5D-EDEB-9107** [Show](#)

Note: This key allows full read/write access to this logbook.
Treat it as you would any other password.

Need Help? Check out our [QRZ Logbook API Developer Guide](#)

Logbook of the World Integration

Access: **Enabled** (Download-Only)

Last Export: none recorded

Last Import: 2021-06-30 12:57:57

Need Help? Check out our [LoTW Certificate Import Quick Start Guide](#) the [LoTW Certificate Troubleshooting Guide](#)

ADIF Import/Export

[Import](#) Upload an ADI file from your computer and import the contents into your QRZ Logbook.

[Export](#) Save the contents of your QRZ logbook to an ADI file and download it to your computer.

Logbook of the World Import/Export

[Import](#) Retrieve records and confirmations from your of the World account.

[Export](#) Sign and submit records from your QRZ Logbook of the world for processing.

LoTW integration has not been setup for this logbook - our [LoTW Certificate Import Quick Start Guide](#)

File Import / Export History

Date	Operator	Type	Count	Inserts	Dupes	Ignored	Errors	Download	Re
Thu Jul 1 14:47:37 2021	WP4QWH	export	91	0	0	0	0	Download	View
Thu Jul 1 14:44:15 2021	WP4QWH	export	91	0	0	0	0	Download	View
Wed Jun 30 12:57:52 2021	WP4QWH	download lotw	2	0	0	0	0	N/A	View

El sistema presentará una ventana para Abrir (Open) o Salvar (Save) el archivo ADIF. Proceda a darle (click) al botón de Save:

File Import / Export History

Date	Operator	Type	Count	Inserts	Dupes	Ignored	Errors	Download	Rej
Thu Jul 1 14:47:37 2021	WP4QWH	export	91	0	0	0	0	Download	View I
Thu Jul 1 14:44:15 2021	WP4QWH	export	91	0	0	0	0	Download	View I
Wed Jun 30 12:57:52 2021	WP4QWH	download lotw	2	0	0	0	0	N/A	View I
Tue Jun 29 16:55:06 2021	WP4QWH	download lotw	2	0	0	0	0	N/A	View I
Mon Jun 28 23:46:36 2021	WP4QWH	download lotw	4	0	0	1	0	N/A	View I

Note: Import and Export files are deleted after 7 days.

0 confirmations in queue, Processing QSOs entered after 2021-07-01 14:52:41

Get a QRZ Logbook status page for your website! [CLICK HERE](#) Get questions? Check out the [Logbook User Forum](#)

CPU: 0.232 sec 303322 by

Do you want to open or save **wp4qwh.220934.20210701144738.adi** (94.7 KB) from **s3.amazonaws.com**?

Open Save Cancel

En la siguiente pantalla puede abrir el directorio (Folder) donde se salvó el archivo ADIF. Por defecto de Windows, los archivos que se descargan al computador son almacenados en el directorio de "Downloads". Proceda a hacer click en el botón de View Downloads:

File Import / Export History

Date	Operator	Type	Count	Inserts	Dupes	Ignored	Errors	Download	Rej
Thu Jul 1 14:47:37 2021	WP4QWH	export	91	0	0	0	0	Download	View I
Thu Jul 1 14:44:15 2021	WP4QWH	export	91	0	0	0	0	Download	View I
Wed Jun 30 12:57:52 2021	WP4QWH	download lotw	2	0	0	0	0	N/A	View I
Tue Jun 29 16:55:06 2021	WP4QWH	download lotw	2	0	0	0	0	N/A	View I
Mon Jun 28 23:46:36 2021	WP4QWH	download lotw	4	0	0	1	0	N/A	View I

Note: Import and Export files are deleted after 7 days.

0 confirmations in queue, Processing QSOs entered after 2021-07-01 14:52:41

Get a QRZ Logbook status page for your website! [CLICK HERE](#) Get questions? Check out the [Logbook User Forum](#)

CPU: 0.232 sec 303322 by

The wp4qwh.220934.20210701144738.adi download has completed.

Open Open folder View downloads

Si utiliza Windows 11, el siguiente es el diálogo que se presenta en la pantalla en lugar de los que se ilustran en la figura anterior (# 12).

The screenshot shows the QRZ Logbook API interface. The top navigation bar includes the QRZ.COM logo and a user profile icon. The main content area is divided into several sections:

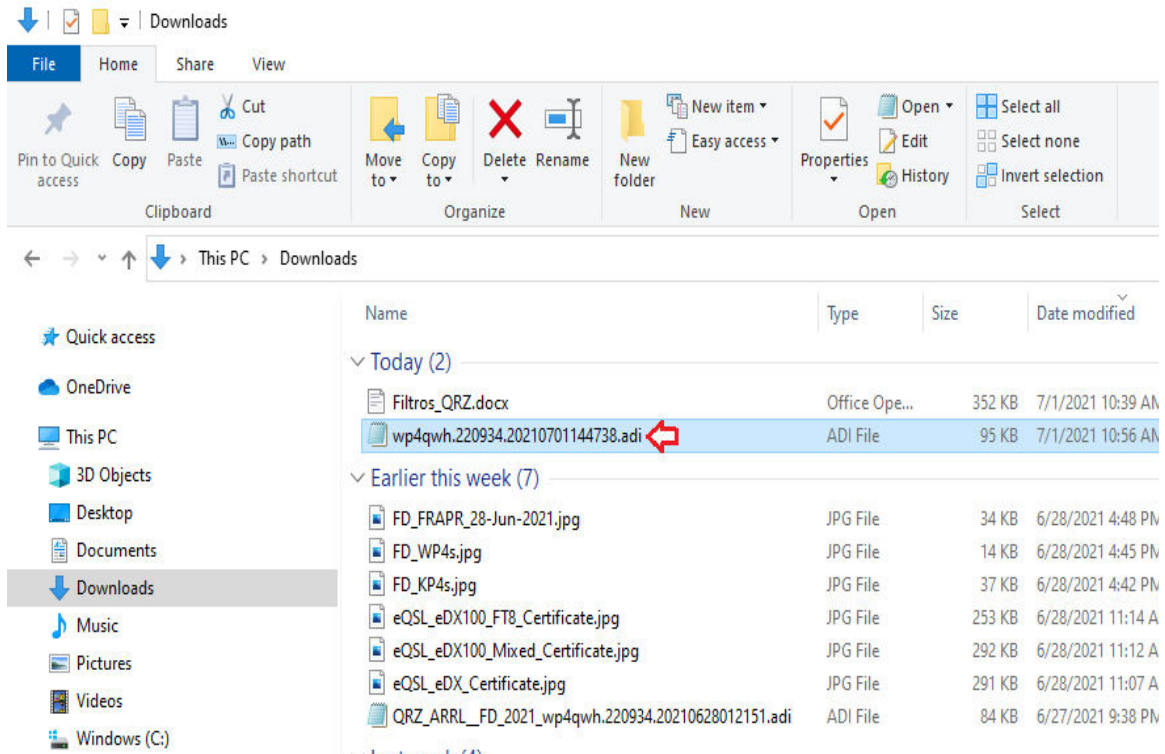
- Start Date:** 2018-12-06 (Edit)
- End Date:** 2028-12-06 (Edit)
- Modified Date:** 2023-01-04 23:48:16
- QRZ Logbook API** section with an API Key and a "Show" button.
- ADIF Import/Export** section with "Import" and "Export" buttons.
- Logbook of the World Import/Export** section with "Import" and "Export" buttons.
- File Import / Export History** table.

The "Downloads" menu is open, showing a file named `wp4qwh.220934.20230110221814.adi` with an "Open file" link and a "See more" link.

Date	Operator	Type	Count	Inserts	Dupes	Ignored	Errors	Download	Report
Tue Jan 10 22:18:14 2023	WP4QWH	export	16	0	0	0	0	Download	View Report
Tue Jan 10 12:08:27 2023	WP4QWH	download lotw	2	0	0	1	0	N/A	View Report
Mon Jan 9 15:57:37 2023	WP4QWH	download lotw	1	0	0	1	0	N/A	View Report

En el directorio (típicamente "Downloads") encontrará el archivo ADIF que fue descargado (Ej. abajo "wp4qwh220934.2021100701144738.adi"), Observe donde (directorio) quedó guardado de modo que pueda localizar el archivo, cuando lo necesite.

En la eventualidad que necesite editar el archivo ADIF, abra la aplicación de Notepad primero, y luego seleccione el archivo utilizando las opciones de Menú "File" y "Open" ... Como alternativa, puede hacer "right-click" sobre el archivo .adi, desde el File Explorer; luego seleccione "Open with" y seleccione NotePad.



Toda vez haya terminado de hacer Export en QRZ, NO OLVIDE seleccionar el Filtro "All QSOs" de modo que pueda ver todo los QSOs en su pantalla de Logbook!

